

RedCart

Jak zainstalować bramkę płatności imoje?



## Skorzystaj z przewodnika, jeśli:

- instalujesz imoje **pierwszy raz** w swoim sklepie online.

## Zanim zaczniesz

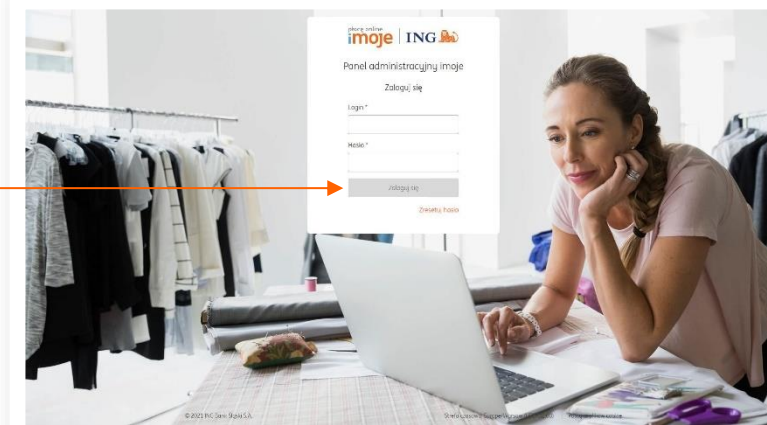
Sprawdź, czy:

- możesz zalogować się do panelu administracyjnego imoje: [imoje.ing.pl](https://imoje.ing.pl), oraz
- możesz zalogować się do panelu administracyjnego sklepu.

\*Wiadomość z instrukcją aktywacji panelu administracyjnego wysyłamy z adresu [kontakt@imoje.pl](mailto:kontakt@imoje.pl).

Jeżeli nie widzisz e-maila w swojej skrzynce pocztowej, sprawdź folder „SPAM” lub wpisz wskazany adres w okno wyszukiwarki poczty.

1

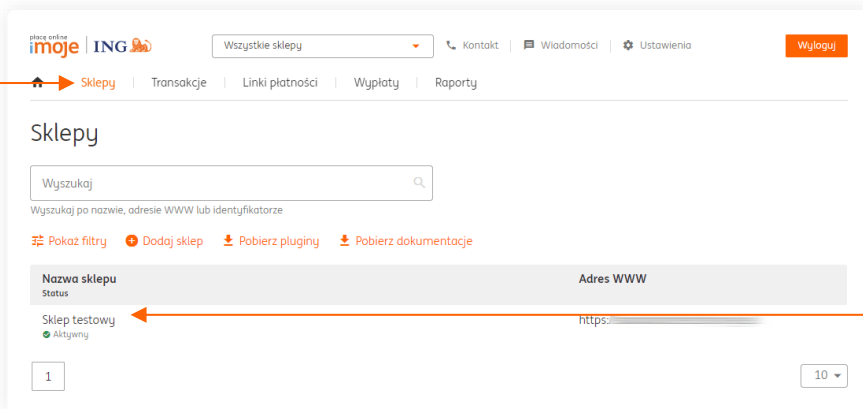


- Przejdź na [imoje.ing.pl](https://imoje.ing.pl) i zaloguj się do panelu administracyjnego.

Czy ten artykuł był pomocny?

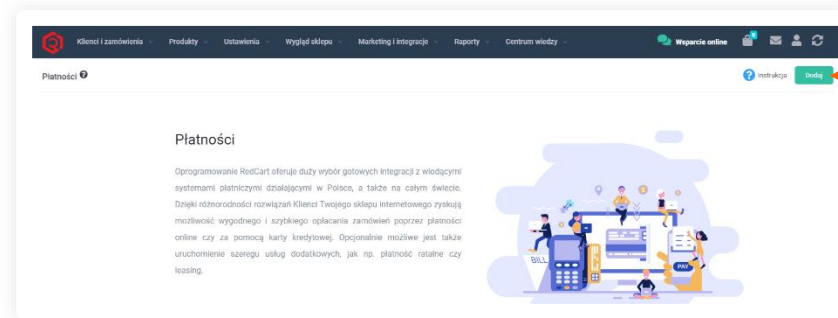


2



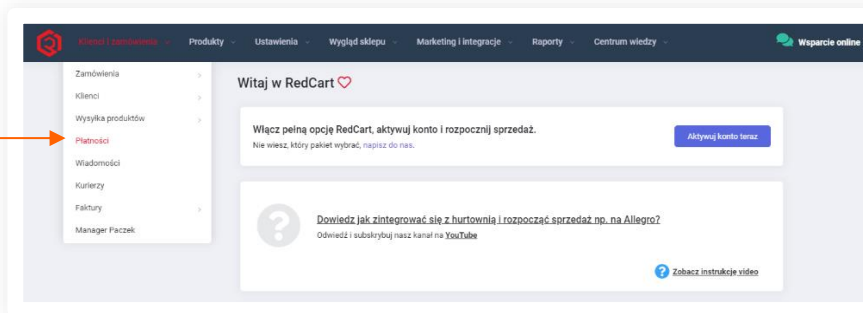
- Z głównego menu wybierz **Sklepy** i wybierz interesujący Cię sklep internetowy – **kliknij w wiersz z jego nazwą**. Kliknij w **Szczegóły** i wybierz zakładkę **Dane do integracji** – zakładkę pozostaw otwartą, przyda się w dalszej części instalacji.

4




Następnie kliknij **Dodaj**.

5



- Przejdź do panelu administracyjnego sklepu. Z górnego menu wybierz **Klienci i zamówienia** → **Płatności**.



- Na liście znajdź **ING imoje** i kliknij **Dodaj**, następnie kliknij **ołówkę do edycji**.

Czy ten artykuł był pomocny?





6

**Sklepy - szczegóły**  
Sklep testowy https://sandbox.test.shop.imoje.pl

Dane sklepu | **Dane do integracji** | Metody płatności

Pobierz pluginy | Pobierz dokumentację

Identyfikator klienta:	zyl5gtolvaag2wrcrdmq	Skopiuj
Identyfikator sklepu:	225fae59-00a2-4e8d-abd5-f81bd6a948fa	Skopiuj
Klucz sklepu:	Fmm1Yy5ABCYvDn9Qs5WXWHVBkVX-oHoLa	Skopiuj
Adres notyfikacji:	http://rc55510.redcart.pl/_payments/check/54/	Edytuj
Adresy notyfikacji mailowych: (Zrealizowanych transakcji):	-	Edytuj

**Konfiguracja**

Nazwa płatności\*: BLIK, e-przelewy i karty płatnicze

Logo dla płatności:  Nie wybrano pliku

Identyfikator klienta\*: zyl5gtolvaag2wrcrdmq

Identyfikator sklepu\*: 225fae59-00a2-4e8d-abd5-f81bd6a948fa

Klucz sklepu\*: Fmm1Yy5ABCYvDn9Qs5WXWHVBkVX

**PROSIMY O PRZEKAZANIE PONIŻSZEGO LINKU DO OPERATORA PŁATNOŚCI W CELU DOKOŃCZENIA KONFIGURACJI**

Adres notyfikacji: http://rc55510.redcart.pl/\_payments/check/54/

Nie udostępniaj tej płatności dla kupujących bez rejestracji: ☐

Procent od zamówienia + stała prowizja dla płatności: 0.00 % + 0.00 PLN

Wypełnij pola widoczne na ekranie zgodnie ze wskazówkami – informacje niezbędne do uzupełnienia formularza znajdziesz [w panelu administracyjnym imoje](#).

- W polu nazwa płatności wpisz **BLIK, e-przelewy i karty płatnicze**,
- Skopiuj **klucze** zgodnie z rysunkiem,
- **Adres notyfikacji** wprowadź do panelu administracyjnego imoje.

Po wprowadzeniu danych kliknij **Zapisz**.

Czy ten artykuł był pomocny?



## WAŻNE

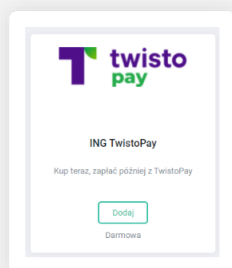
- Pamiętaj, płatności będą zaprezentowane na stronie w kolejności jaką zastosujesz podczas konfiguracji. Sugerujemy, by płatności tradycyjne i płatności za pobraniem uszeregować jako ostatnie na liście. Te drugie mogą wiązać się z dodatkowymi kosztami po stronie sklepu (generować dodatkowe koszty w postaci np. nieodebranych przesyłek) – weź to pod uwagę podczas szeregowania metod płatności.

Aby ustawić kolejność metod płatności wejdź w **Klienci i zamówienia** → **Płatności**. Priorytet ustawisz za pomocą strzałek w kolumnie **Kolejność**.

Nazwa płatności	Nazwa wyświetlana	Kolejność	Akcje
ING Imoje	BLIK, e-przelewy i karty płatnicze	1	[trash] [edit]
Płatność gotówką	Płatność gotówką	2	[trash] [edit]
Za pobraniem	Za pobraniem	3	[trash] [edit]

## TWISTO

- Jeżeli chcesz aktywować Twisto w swoim sklepie, przejdź tę instrukcję od początku, a w punkcie 5. zamiast ING imoje wybierz **ING TwistoPay**.



Niniejsza informacja stanowi wyłącznie informację edukacyjną i nie stanowi oferty w rozumieniu przepisów Kodeksu cywilnego. Została przygotowana przez ING Bank Śląski S.A., z siedzibą przy ul. Sokolskiej 34, 40-086 Katowice, zarejestrowaną w Krajowym Rejestrze Sądowym pod numerem KRS 0000005469 przez Sąd Rejonowy Katowice - Wschód w Katowicach, Wydział VIII Gospodarczy Krajowego Rejestru Sądowego, NIP: 634-013-54-75, REGON: 271514909, kapitał zakładowy 130 100 000 zł w całości opłacony.



**To wszystko! Możesz już korzystać z płatności imoje w RedCart.**



**32 319 35 70**

Działamy od poniedziałku do piątku w godzinach: **9.00 - 16.00**.



[kontakt.tech@imoje.pl](mailto:kontakt.tech@imoje.pl)

**Czy ten artykuł był pomocny?**

